

## Anleitung Lichtbild Upload über das SelfServicePortal

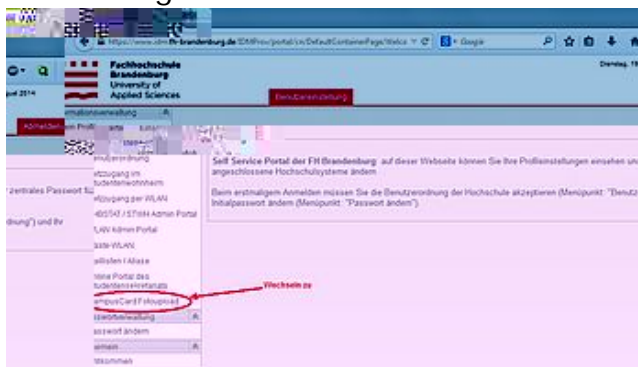
Die bebilderte Anleitung zeigt die wichtigsten Schritte beim Lichtbild Upload.



Startseite Self Service Portal



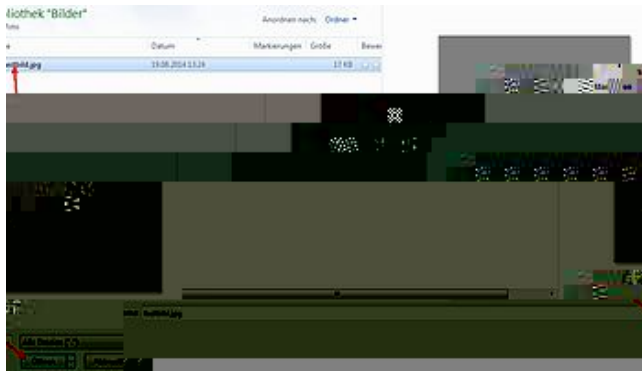
Anmeldung am Self Service Portal



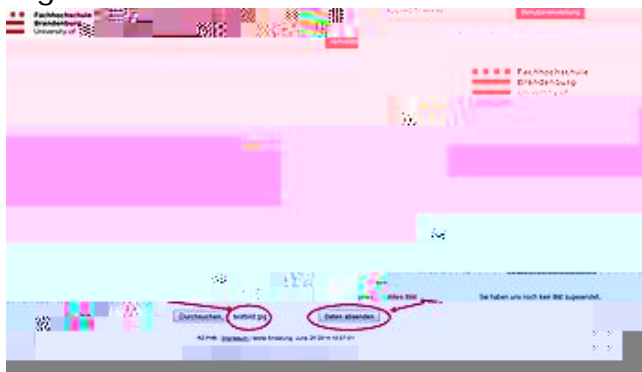
Menüpunkt "CampusCard Fotoupload" auswählen



Button "Durchsuchen" klicken für Bildauswahl



Eigenes Passfoto auswählen



Button "Daten Absenden" klicken für Upload



Bild wird angezeigt